

Як активувати Octoplus Huawei Tool

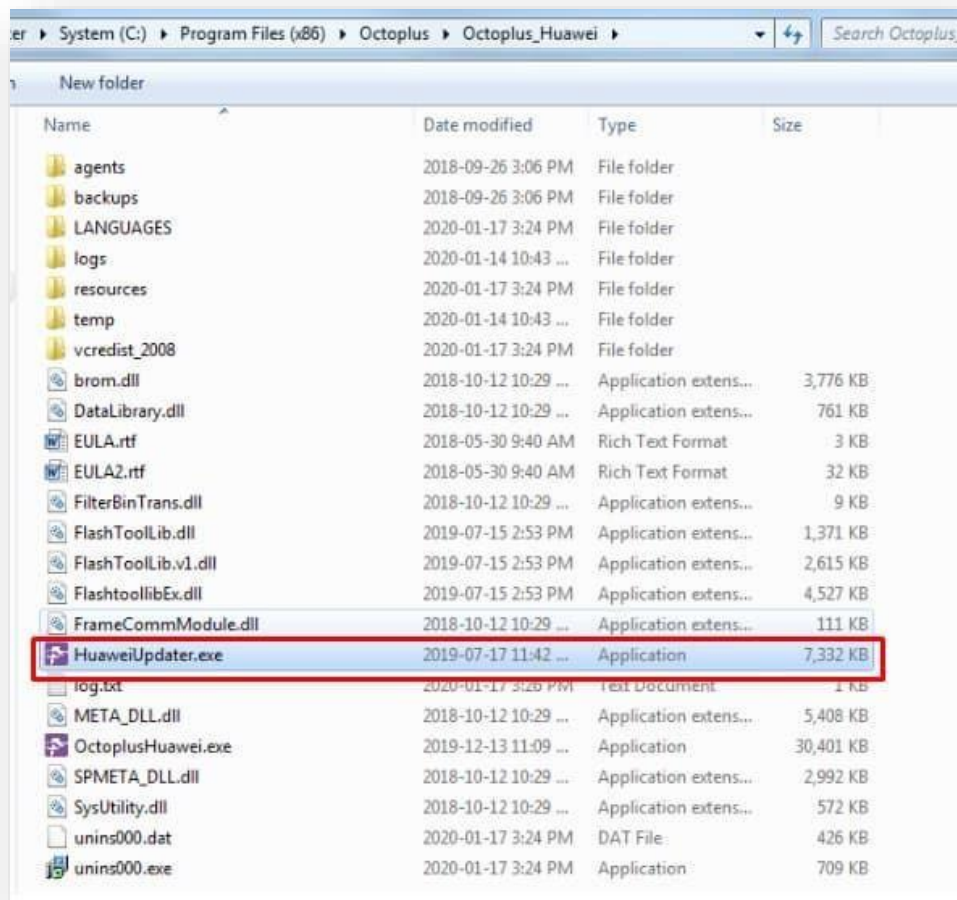
Крок 1. Під'єднайте ваш бокс/донгл до комп'ютера

Крок 2. Встановіть останню версію ПЗ Octoplus Huawei

Завантажити: <https://octoplusbox.com/en/download/software/>



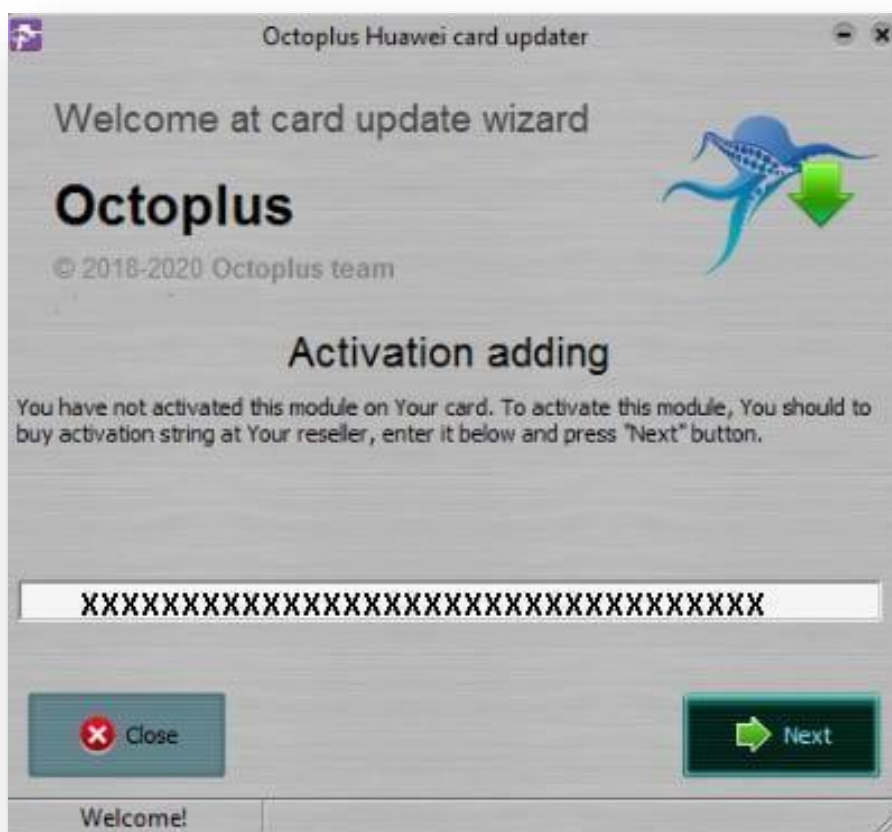
Крок 3. Відкрийте папку з файлами ПЗ Octopus Huawei.
Запустіть файл Updater.exe (знаходиться в папці Octopus Huawei)



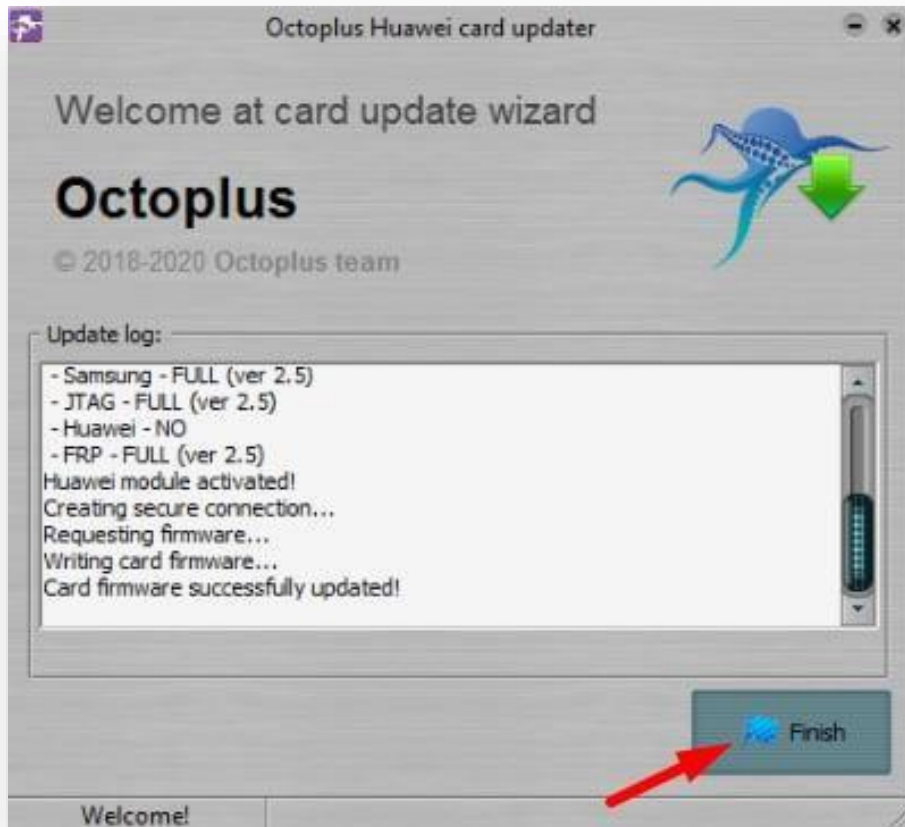
Крок 4. Виберіть "I have the activation string" і натисніть "Next"



Крок 5. Вставте в необхідне поле отриманий код активації
Найкраще скопіювати його (Ctrl+C) і вставити (Ctrl+V). Натисніть "Next"



Крок 6. Після вдалої активації (ви побачите повідомлення у вікні ПЗ) натисніть кнопку "Finish"



Готово! Ви можете користуватися оновленим ПЗ Octoplus Huawei!