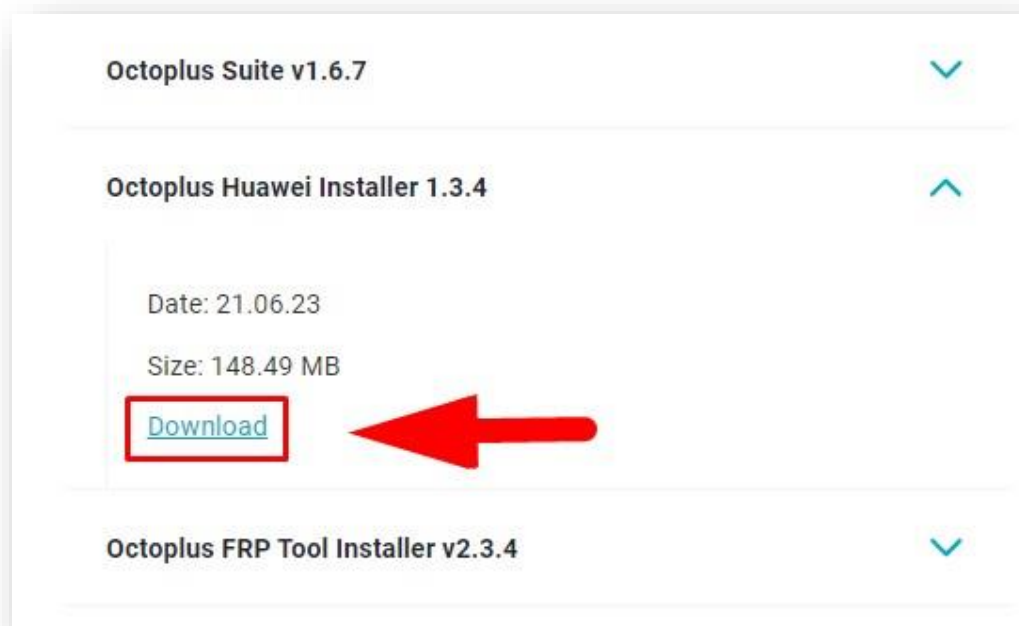


Как активировать Octoplus Huawei Tool

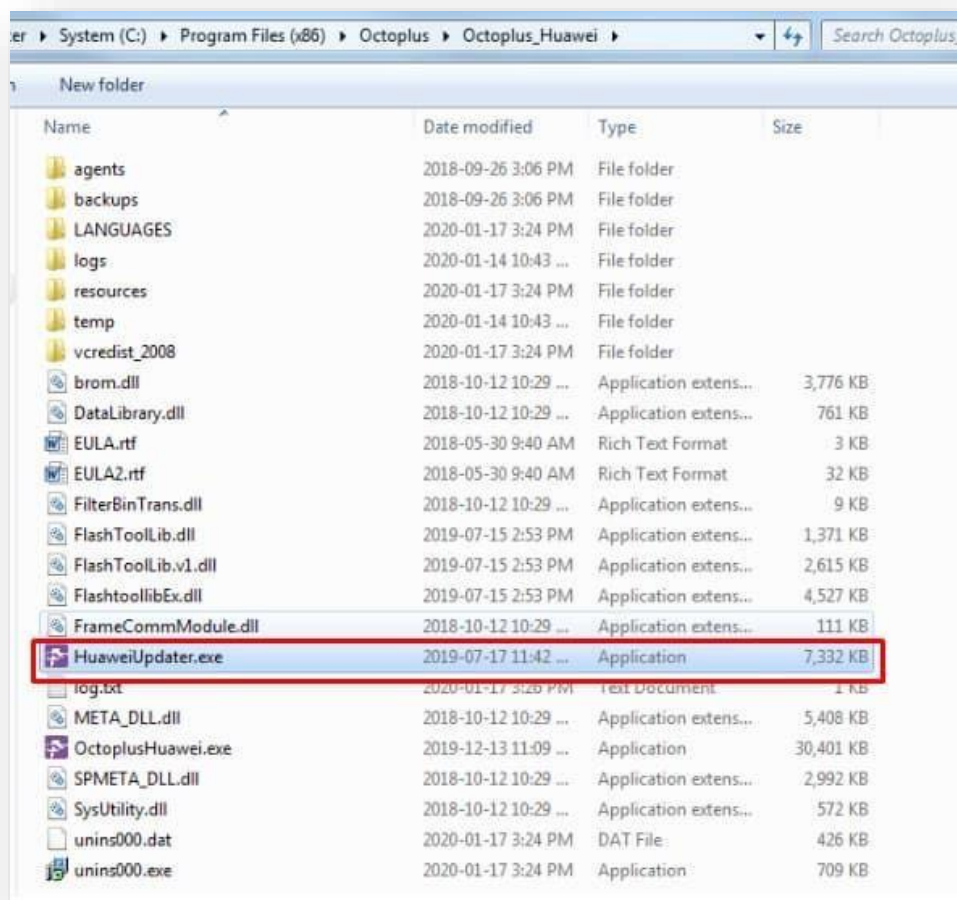
Шаг 1. Подсоедините ваш бокс/донгл к компьютеру

Шаг 2. Установите последнюю версию ПО Octoplus Huawei

Скачать: <https://octoplusbox.com/ru/download/software/>



Шаг 3. Откройте папку с файлами ПО Octopius Huawei.
Запустите файл Updater.exe (находится внутри папки Octopius Huawei)



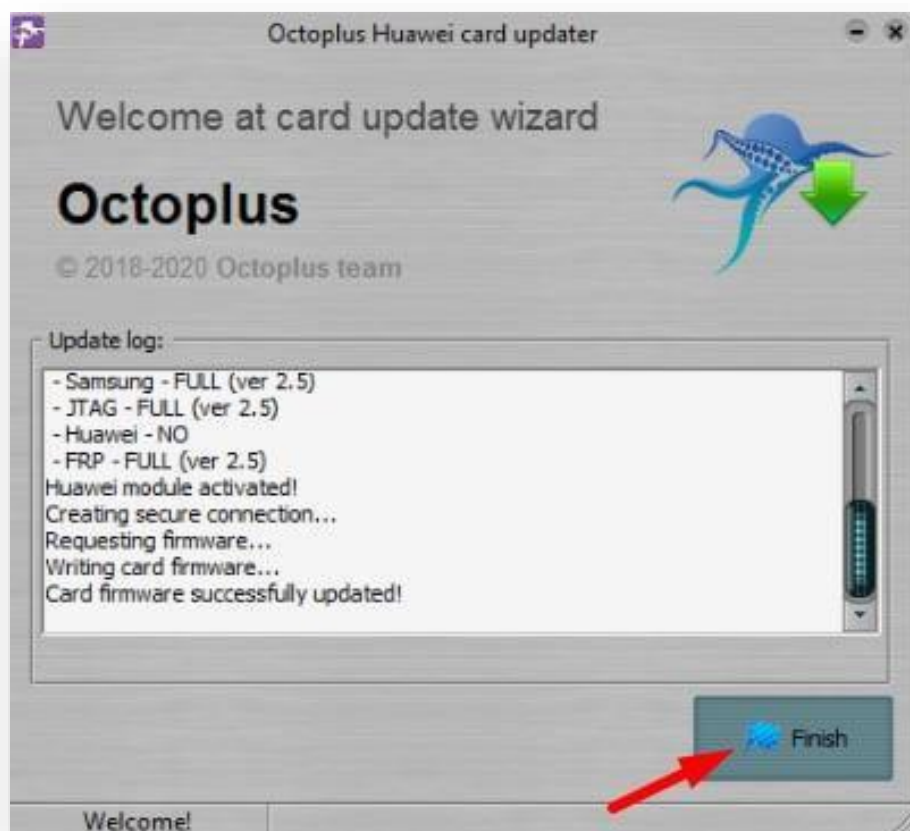
Шаг 4. Выберите "I have the activation string" и нажмите "Next"



Шаг 5. Вставьте в необходимое поле полученный код активации
Лучше всего скопировать его (Ctrl+C) и вставить (Ctrl+V). Нажмите "Next"



Шаг 6. После удачной активации (вы увидите уведомление в окне ПО) нажмите кнопку "Finish"



Готово! Вы можете использовать обновленное ПО Octopplus Huawei!