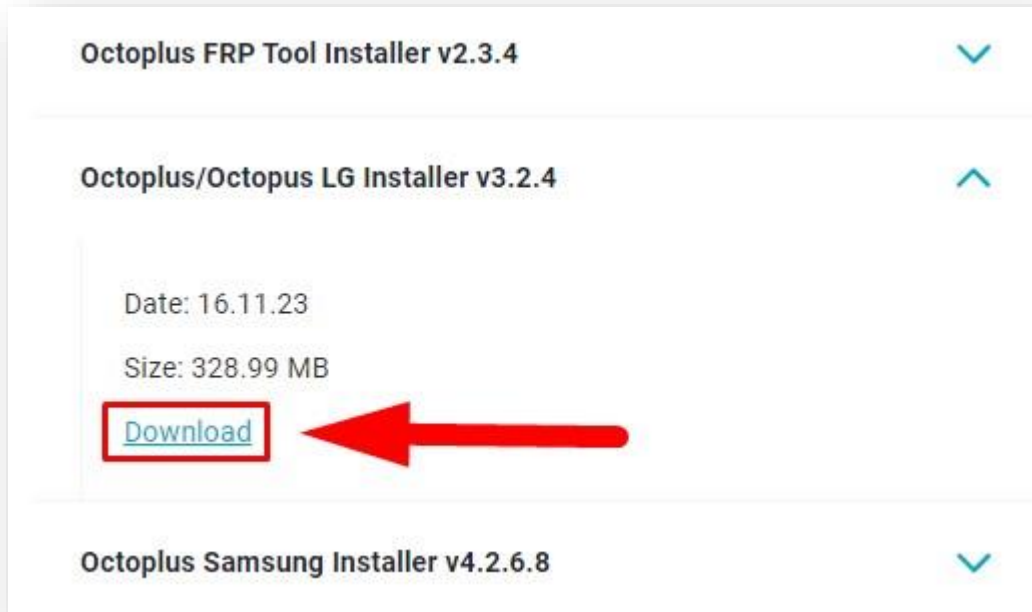


## Як активувати Octoplus LG

**Крок 1.** Під'єднайте ваш бокс/донгл до комп'ютера

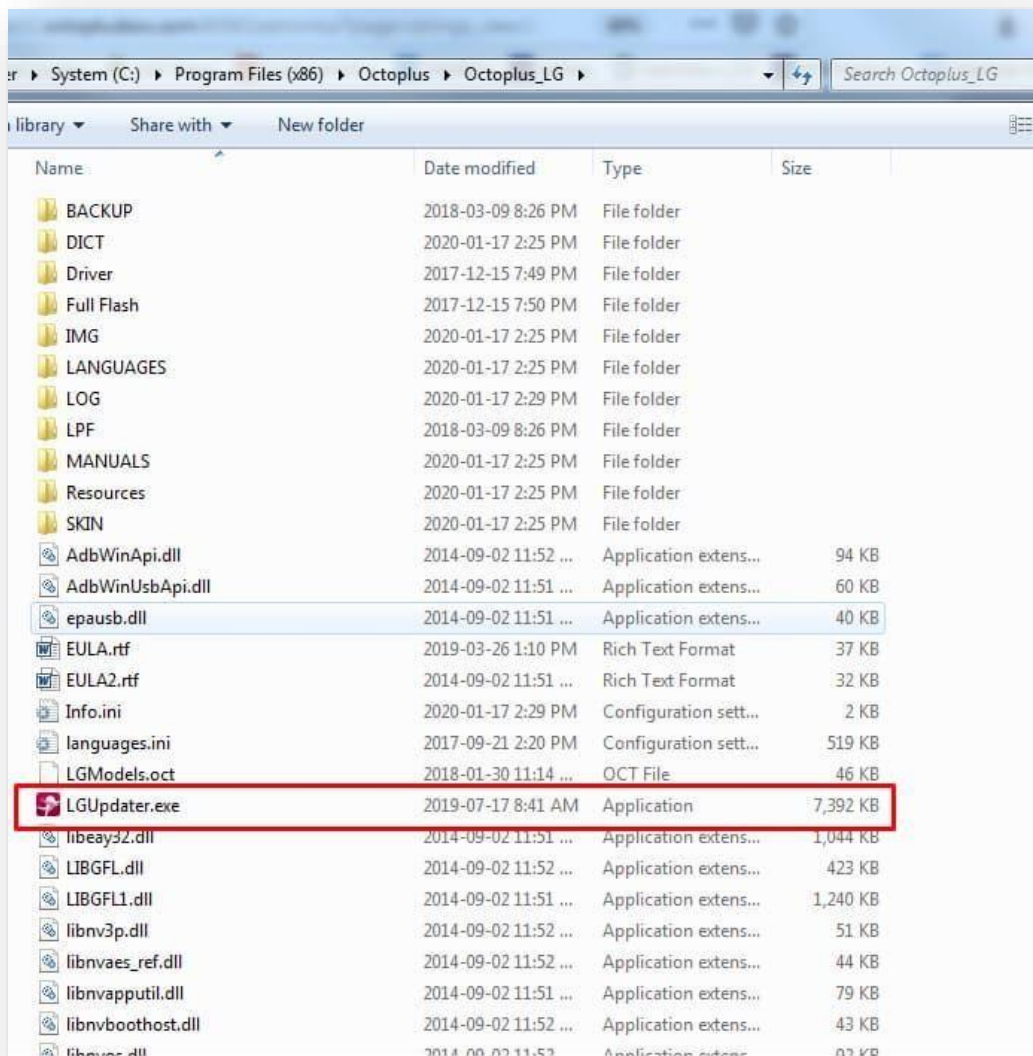
**Крок 2.** Встановіть останню версію ПЗ Octoplus LG

Завантажити: <https://octoplusbox.com/en/download/software/>



**Крок 3.** Відкрийте папку з файлами ПЗ Octopus LG.

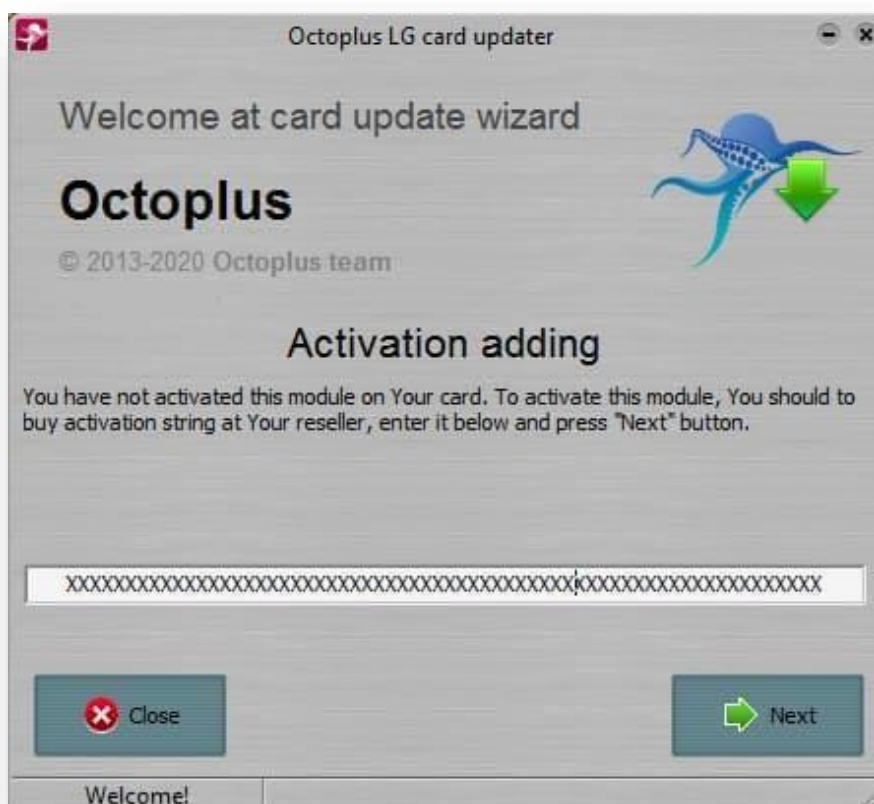
Запустіть файл Updater.exe (знаходиться в папці Octopus LG)



**Крок 4.** Виберіть "I have the activation string" і натисніть "Next"



**Крок 5.** Вставте в необхідне поле отриманий код активації  
Найкраще скопіювати його (Ctrl+C) і вставити (Ctrl+V). Натисніть "Next"



**Крок 6.** Після вдалої активації (ви побачите повідомлення у вікні ПЗ) натисніть кнопку "Finish"



**Готово!** Ви можете користуватися оновленим ПЗ Octoplus LG!